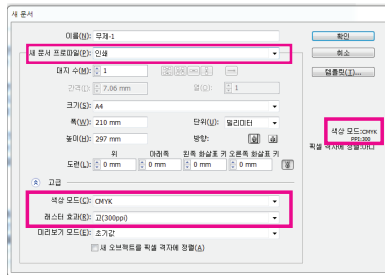
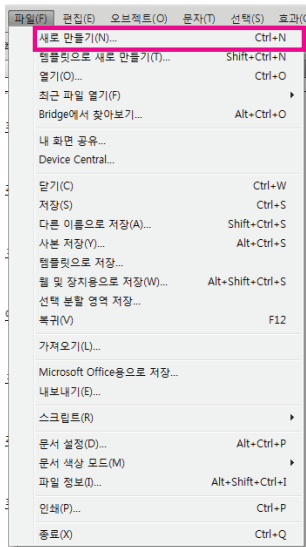
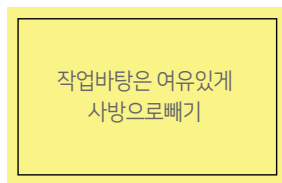


*파일 새로 만들때 작업모드및 해상도 확인



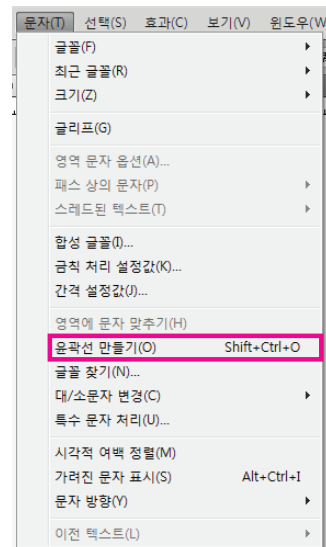
*작업사이즈(노랑바탕) 재단사이즈(검정실선)



*수정된 이미지 파일을 불러올 때



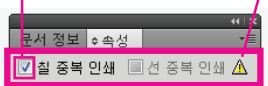
*작업 후 글자 윤곽선 만들기 Create Outline



*오버프린트(칠 중복인쇄)확인 체크를 꼭 풀어주세요

일러스트 작업시는 글자가 보이지만

오버프린트



경고창이 뜹니다.

실제 인쇄시는 보이지 않습니다.

* 일러스트 작업시 유의사항에 기재되지 않은 문의사항이 있으실 시 작업상담 또는 전화주시기 바랍니다.